




Enostavno in hitro oblikovanje etiket

- **Enostavno:** uporabniku prijazen online program
- **Hitro:** na voljo kadarkoli in brez namestitve
- **Brezplačne predloge:** prazne in predoblikovane
- **Uporabne funkcije:** uvoz podatkov (Mail Merge), dodajanje logotipov in slik, oblikovanje črtnih kod



www.avery-zweckform.si/
natisni



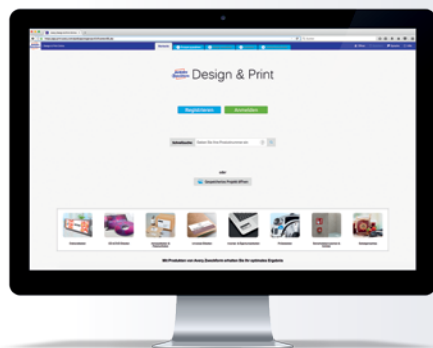
Vnesite številko proizvoda
(glejte embalažo proizvoda)



Izberite prazno ali predoblikovano
predlogo



Natisnite etikete. Končano!



Izberite med več kot 3.000 **BREZPLAČNIMI** oblikovanimi predlogami

PROGRAM



Arhiviranje



Naslavljanje



Večnamenske etikete



Lastnina in zaščita



Kontrolne etikete



Proizvodi za dom

**Predloge za ostale proizvode boste našli
v našem programu Avery Design & Print.**

Oblikujte svoj motiv - pregled uporabnih funkcij:



Dodajanje logotipov, slik in grafike



Dodajanje besedila



Uvoz podatkov (Mail Merge) za
enostavno oblikovanje etiket z naslovi



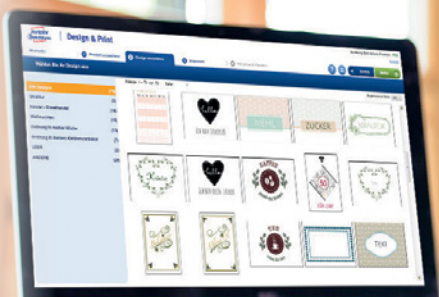
Oblikovanje črtnih kod, QR kod in
serijskih števil



Uporaba oblikovane predloge
na drugem proizvodu



Shranjevanje oblikovanih projektov na
MyAvery račun (oblak) ali na vaš računalnik



PREDLOGE ZA WORD ali PROGRAM AVERY® DESIGN & PRINT

Razpoložljive funkcije so označene z zeleno kljukico ✓:

Predloge za Word



- ✓ Prazne predloge
- ✗ Predoblikovane predloge
- ✓ Vnos besedila, slik in objektov
- ✓ Uvoz podatkov (Mail Merge)
- ✗ Kreiranje serijskih števil
- ✗ Ustvarjanje črtnih kod in QR kod
- ✗ Uvoz excel in CSV datotek
- ✗ Dosegljiv z vsakega računalnika
- ✗ Za tablice in pametne telefone
- ✓ Windows in MacOS

Design & Print




- ✓ Prazne predloge
- ✓ Predoblikovane predloge
- ✓ Vnos besedila, slik in objektov
- ✓ Uvoz podatkov (Mail Merge)
- ✓ Kreiranje serijskih števil
- ✓ Ustvarjanje črtnih kod in QR kod
- ✓ Uvoz excel in CSV datotek
- ✓ Dosegljiv z vsakega računalnika
- ✓ Za tablice in pametne telefone
- ✓ Windows in MacOS

Povezava do predlog za Word:

www.avery-zweckform.si/programi/brezplacne-predloge-v2-za-microsoft-word

Povezava do programa Avery Design & Print:

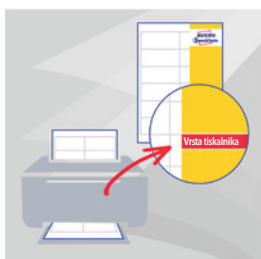
www.avery-zweckform.si/natisni



Nasveti za tiskanje etiket

PROGRAM

Uporabite pravo etiketo za vaš tiskalnik



- Naše univerzalne etikete in etikete za registratorje so primerne za tiskanje z vsemi tiskalniki.
- Ko tiskate na posebne etikete, na primer: etikete za naslove, etikete za na oblačila ali poliestrske etikete, prosimo, upoštevajte, za katero vrsto tiskalnika so etikete primerne. Informacije o vrsti tiskalnika so na sprednji strani embalaže in v opisu proizvoda.

Za natančen izpis priporočamo uporabo naših programov za tiskanje



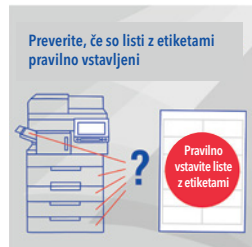
- Pri oblikovanju etiket upoštevajte, da morajo imeti besedilni in slikovni objekti odmik od roba etikete. Vsak tiskalnik ne omogoča milimetrsko natančnega tiska.
- Uporabite naš brezplačen spletni program Avery Design & Print z natančnimi predlogami in koristnimi funkcijami, na primer: možnost uvoza podatkov (Mail Merge).

Preverite nastavitve tiskalnika



- V meniju z nastavitvami za tiskanje izberite nastavev „Etikete“ (odvisno od vrste tiskalnika bodo morda druge možnosti, na primer „Karton“ ali „Debelejši papir“).
- Pri inkjet tiskalnikih izberite nastavev „Običajen papir“. V nasprotnem primeru bo morda preveč črnila.

V tiskalnik liste z etiketami vstavite pravilno



- Liste z etiketami vstavite v ustrezen podajalnik papirja. Namige in navodila boste našli v priročniku tiskalnika.
- Slike prikazujejo pravilno ravnanje.

Testni izpis natisnite na navaden list papirja



- Priporočamo testni izpis na navaden list papirja, saj lahko tiskalnik natisne projekt nekoliko drugače, kot je prikazano v predogledu.
- Nato natisnjeni list položite na list z etiketami in oboje obrnite proti viru svetlobe, da preverite pravilnost izpisa.

List z etiketami v tiskalnik lahko vložite samo enkrat



- Priporočamo, da listov z etiketami, ko so že bili enkrat v tiskalniku, ne uporabljate več.
- Razlog: če so posamezne etikete odstranjene, podloga izgubi nekaj togosti. To lahko povzroči, da se etikete odlepijo, ali pa se listi zapletejo med sabo, kar lahko povzroči zastoj tiskanja.

Več namigov boste našli na: www.avery-zweckform.si/ideje/navodila-tiskanje